



Manuel d'utilisation de *Feriennet*

Feriennet – Manuel d'utilisation

Ferienet – Manuel d'utilisation	2
1. Créer un compte client	3
1.1 Enregistrement	3
1.2 Inscription via le compte client	4
1.3 Modifier le profil d'utilisateur	5
2. Créer sa liste de souhaits	6
2.1 Choisir les activités	6
2.2 Ajouter un·e participant·e	7
2.3 Afficher la liste de souhaits et mettre des priorités	9
2.4 Inviter un·e ami·e	9
3. Répartition en fonction de la liste de souhaits	11
4. Liste d'attente	12
5. Réservation après la phase de choix	12
6. Facturation	13
7. Informations quant au déroulement du camp	14
Contact	14

1. Créer un compte client

1.1 Enregistrement

- Ouvrez ce **site web** dans votre navigateur. Vous arriverez sur la plateforme de réservation « *Ferienet* » de Pro Juventute que nous utilisons dorénavant pour gérer les inscriptions aux Camps Nature WWF.
- En haut à droite, cliquez sur « S'inscrire » (III.1)
- Indiquez l'adresse mail **d'une personne majeure et ayant l'autorité parentale**. Créez un mot de passe et confirmez-le. Veuillez créer un compte client pour chaque famille. Merci de ne pas inscrire les ami-e-s de votre enfant avec votre propre compte.
- Envoyez la demande. Une bannière verte confirme votre inscription (III. 2).
- Vérifiez votre boîte mail (y.c. les spams) et confirmez l'ouverture de votre compte en cliquant sur le lien contenu dans le message. (III. 3)
- La page s'ouvre à nouveau et confirme l'activation de votre compte (III. 4)

WWF

Chercher

ACTIVITÉS À PROPOS DE NOUS CONDITIONS DE PARTICIPATION FAQ DONNS

PAGE D'ACCUEIL / S'INSCRIRE

Enregistrement du compte

Le compte utilisateur doit être ouvert par un parent ou un tuteur majeur.

Adresse e-mail *

Mot de passe *

Confirmation du mot de passe *

Envoyer

III. 1

WWF

Chercher

ACTIVITÉS À PROPOS DE NOUS CONDITIONS DE PARTICIPATION FAQ DONNS

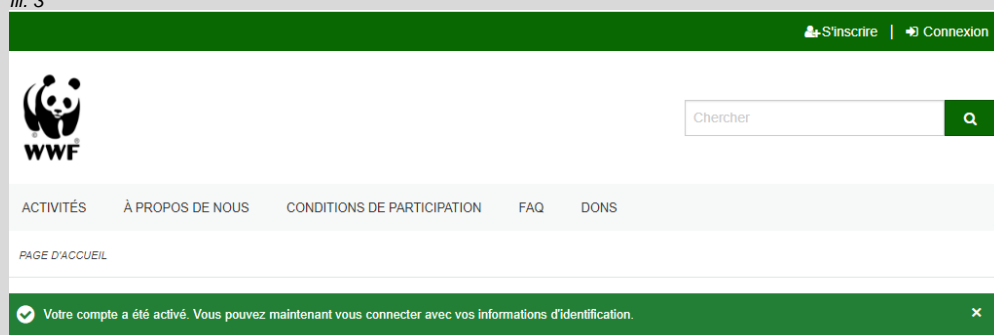
PAGE D'ACCUEIL

Merci de votre inscription. Suivez les instructions sur l'e-mail d'activation qui vous a été envoyé.

III. 2




III. 3



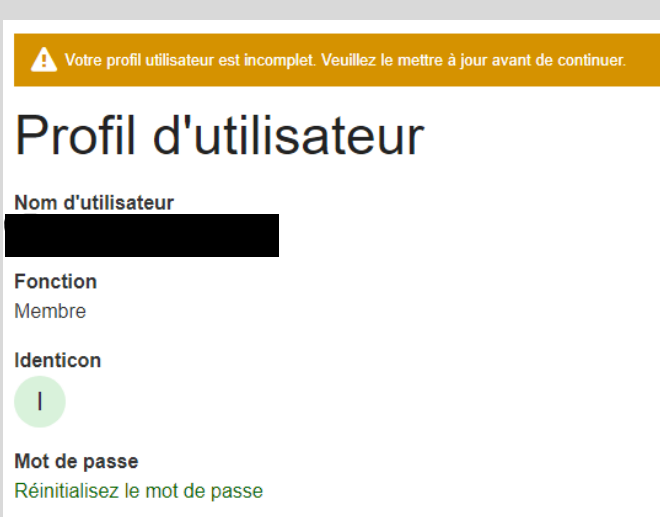
III. 4

1.2 Inscription via le compte client

- Dès que l'enregistrement et l'activation de votre adresse mail ont été effectués (voir 1.1 Enregistrement), vous pouvez vous inscrire.
- Pour cela, cliquez en haut à droite sur « Connexion ». Connectez-vous avec l'adresse mail et le mot de passe que vous avez choisi (III. 5)
- Lors de votre première connexion, vous devrez mettre à jour votre profil d'utilisateur (plus d'information dans le chapitre suivant) (III. 6)
- **En cas de problèmes techniques** : vérifiez bien que votre Browser soit à jour (avec la version la plus récente). Les anciennes versions d'Internet Explorer en particulier peuvent compliquer l'utilisation de la plateforme de réservation. Si vous utilisez un smartphone, essayez de vous connecter sur un ordinateur ou une tablette.



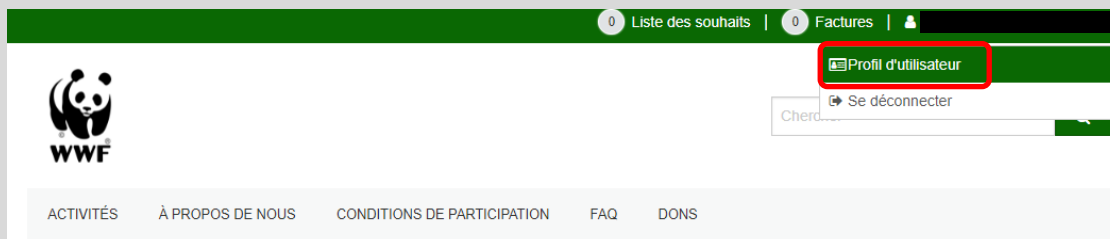
III. 5



III. 6

1.3 Modifier le profil d'utilisateur

- Après la connexion, il vous sera demandé de mettre à jour votre profil d'utilisateur. Les données pourront également être modifiées ultérieurement. Cliquez sur votre adresse mail, en haut à droite de l'écran, puis sur « profil d'utilisateur » dans le menu déroulant (III.7).
- En tant que représentant légal, veuillez compléter vos coordonnées. Veuillez noter un numéro de téléphone et un nom dans le champ « Contact en cas d'urgence » (III. 8).
- Après avoir cliqué sur « envoyer », vous recevrez une notification vous informant que vos coordonnées ont été enregistrées (III. 9).



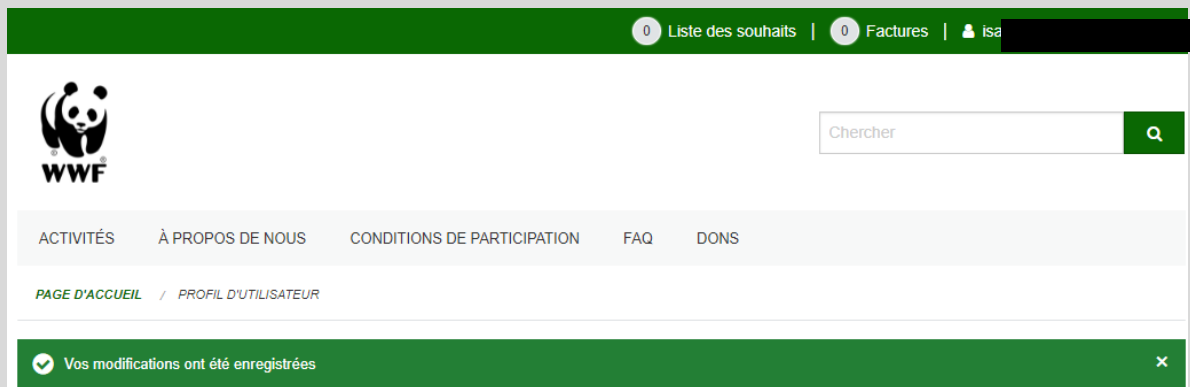
III. 7

This screenshot shows a form titled "Personnel" for updating user information. The form contains the following fields:

- Civilité ***: Radio buttons for "M" and "Mme".
- Prénom ***: A text input field with a small icon on the right.
- Nom ***: A text input field.
- Adresse ***: A large text area for the address.
- Code postal ***: A text input field.
- Lieu ***: A text input field.
- Téléphone**: A text input field.
- Contact en cas d'urgence ***: A text input field containing the value "012 345 67 89 (Jean Dupont)".

At the bottom of the form is a green button labeled "Envoyer".

III. 8



III. 9

2. Créer sa liste de souhaits

Il faut créer une liste de souhaits par enfant, mais vous pouvez inscrire plusieurs enfants depuis votre compte client.

2.1 Choisir les activités

- Accédez à la liste des camps en cliquant sur « Activités » (Ill. 10).
- Sur la droite de l'écran, vous avez la possibilité de filtrer votre recherche selon différents critères (période, prix, âge, etc.).
- Des informations détaillées sont accessibles en cliquant sur le nom de l'activité (Ill. 11).
- En dessous de la description détaillée du camp se trouvent toutes les informations relatives à son organisation (âge, nombre de places par camp, prix).

WWF

ACTIVITÉS À PROPOS DE NOUS CONDITIONS DE PARTICIPATION FAQ DONS

PAGE D'ACCUEIL / ACTIVITÉS

Activités

Jumelles et mousquetons

Pour découvrir la montagne du bout des doigts

10 - 12 ans à partir de 550.00 CHF 20 places disponibles

Sa Majesté la Forêt

Au royaume des arbres, les enfants sont rois.

7 - 9 ans à partir de 400.00 CHF 20 places disponibles

Semaines

01.12.2021 - 05.12.2021

06.12.2021 - 12.12.2021

13.12.2021 - 19.12.2021

20.12.2021 - 26.12.2021

Jours de la semaine

Lu Ma Me Je Ve Sa Di

Âge

6 7 8 9 10 11

12 13 14 15

Durée

Demi-journée Jour entier Plusieurs jours

Prix

Gratuit Jusqu'à 25 CHF Jusqu'à 50 CHF

Jusqu'à 100 CHF Plus de 100 CHF

Places disponibles

Aucune Quelques Beaucoup

Ill. 10

Jumelles et mousquetons

Pour découvrir la montagne du bout des doigts

Aventure Camps Camps en maison de vacances Camps en randonnée Nature

Plusieurs jours Sport

Tu aimes à la fois crahauter dans les montagnes comme un chamois et observer la nature qui t'entoure? Rejoins-nous pour passer une semaine dans une cabane du club alpin située sur l'alpage d'Anzeindaz. Grimpe et randonnées seront les activités principales de cette semaine au cœur des Préalpes vaudoises. Mais il y aura également plein d'autres animations au programme pour te permettre de découvrir la faune, la flore, la géologie, ou encore les légendes et histoires de la région. Et qui sait, peut-être aurons-nous même la chance d'apercevoir un gypaète?

Hébergement: en cabane

ORGANISATEUR

WWF Suisse
camps nature WWF
camps@wwf.ch

CARTE

Anzeindaz VD

État activité

Publié

Statut du ticket

En attente

Ill. 11

- Dès que la phase de la liste de souhaits débute, vous pouvez créer une telle liste pour votre enfant. Vous trouverez les informations quant aux dates concernant la saison des camps actuelle dans le pied de page du site (III. 12).
- Si votre enfant souhaite mettre ce camp sur sa liste de souhaits, cliquez sur « Inscrire » (III. 13).

CONTACT WWF Suisse Avenue Dickens 6 1006 Lausanne 021 966 73 73 camps@wwf.ch	DATES Etablissement de la liste de souhaits : 05-25.02.2024 Attribution des places : 26.02.2024 Réservations directes dès le : 27.02.2024	RÉSEAUX SOCIAUX Facebook Twitter Instagram
--	---	--

III. 12

1. Événement

lun. 6. décembre 08:00 - sam. 11. décembre 16:00

7 - 9 ans
 15 – 20 participants
 400.00 CHF

Gare de Lausanne

> 15 – 20 participants
 400.00 CHF

☐ Rendez-vous dans le hall de la gare, avec votre bonne humeur et un grand sourire :-)

Inscrivez votre enfant dès maintenant.

Inscrire

III. 13

2.2 Ajouter un-e participant-e

- Lorsque vous créez une liste de souhaits pour la première fois, vous devez saisir les données de votre enfant (III. 14).
- Laissez le champ « remarque » vide. Nous vous enverrons une fiche médicale à remplir avec toutes les informations concernant la santé de votre enfant après la répartition des places.
Attention : les demandes d'inscriptions groupées faites par ce biais ne seront pas prises en compte. Pour cela, veuillez utiliser la fonction « inscrire un-e ami-e » (voir le chapitre 2.4).
- Lisez attentivement les conditions générales et acceptez-les en cliquant dans la case correspondante, puis confirmez le processus d'inscription en cliquant sur le bouton « inscrire ».
- Le camp est désormais inscrit sur la liste de souhaits de votre enfant (III. 15).

Participant *

☒ Ajouter un nouveau participant

Prénom *

Nom *

Date de naissance *

dd/mm/yyyy

Sexe *

☐ Fille
☐ Garçon

Remarque


Allergies, handicaps, particularités


terms et conditions

☐ Accepter les conditions de participation
 J'ai lu les [terms et conditions](#) et je les accepte

Inscrire



III. 14



Chercher 

[ACTIVITÉS](#)
[À PROPOS DE NOUS](#)
[CONDITIONS DE PARTICIPATION](#)
[FAQ](#)
[DONS](#)

[PAGE D'ACCUEIL](#) /
 [ACTIVITÉS](#) /
 [SA MAJESTÉ LA FORÊT](#)

 L'événement a été ajouté à la liste des souhaits de Noëlle Test 





III. 15


- Lorsqu'un·e participant·e a été enregistré·e une première fois, il/elle peut directement ajouter des camps à sa liste de souhaits (III. 16). D'autres enfants peuvent être ajoutés en suivant le même processus. Chaque enfant peut mettre autant de camps qu'il souhaite sur sa liste de souhaits.
- Vous pouvez modifier les données de votre enfant en ouvrant sa liste de souhaits (voir **2.3 Afficher la liste de souhaits et mettre des priorités**), puis en cliquant sur le petit crayon à côté de son nom (III. 17).
- Une fenêtre s'ouvre alors dans laquelle vous pouvez modifier les données de votre enfant (III. 18).

Inscrire participant

Jumelles et mousquetons

1. Événement

 lun. 6. décembre 00:01 - dim. 12. décembre 23:59
  10 - 12 ans
  16 – 20 participants
  550.00 CHF

 Bex

☐ Un départ sera également organisé depuis Lausanne (Billet Lausanne - Bex non compris dans le prix du camp).





Participant *

☒ Noëlle Test

☐ Ajouter un nouveau participant

Inscrire

III. 16

Noëlle Test 




III. 17

Modifier le participant


Prénom *

Noëlle

Nom *

Test

Date de naissance *

01/01/2013 

Sexe *

☒ Fille

☐ Garçon

Informations santé

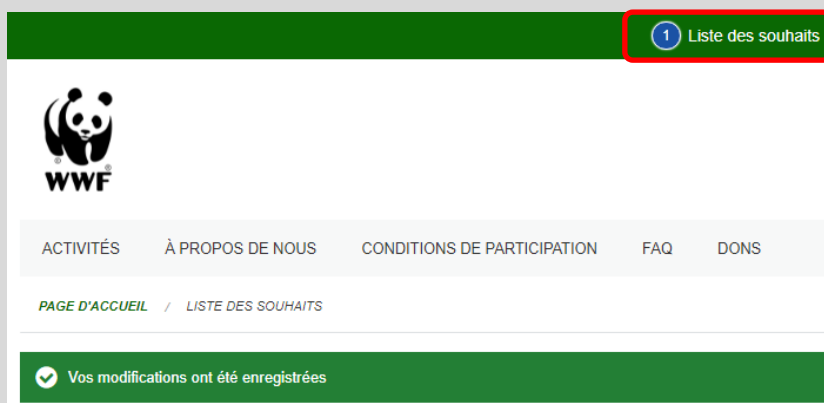
Allergies, handicaps, particularités

Envoyer

III. 18

2.3 Afficher la liste de souhaits et mettre des priorités

- Ouvrez la liste de souhaits en cliquant sur « Liste des souhaits » en haut à droite dans le menu (III. 19).
- En bas de la page, vous trouverez la liste de souhaits pour chaque enfant inscrit (III. 20).
- En cliquant sur l'étoile ★ à côté du nom du camp, vous le mettez en tant que favori sur votre liste. Vous pouvez mettre jusqu'à trois camps en favoris. Vous augmentez ainsi la probabilité de vous voir attribuer une place dans ce(s) camp(s). Cela ne garantit toutefois pas une place. Même si vous ne mettez qu'un seul camp sur la liste de souhaits de votre enfant, nous vous conseillons de le mettre en favori et ainsi d'augmenter vos chances d'avoir une place lors de la répartition.
- En cliquant sur le symbole « poubelle », vous pouvez enlever un camp de la liste de souhaits.
- Lors de la répartition, nous attribuerons une seule place de camp par participant·e. Vous pourrez inscrire votre enfant à un deuxième camp dès le 27 février (dans la limite des places disponibles).



III. 19



III. 20

2.4 Inviter un·e ami·e

- Votre enfant souhaite participer au camp avec un·e ami·e ou vous souhaitez inscrire plusieurs enfants d'une même fratrie au camp? Vous pouvez alors utiliser la fonction «Inviter un(e) ami(e)». Après avoir mis le camp sur la liste de souhaits de votre enfant, ouvrez la liste de souhaits et cliquez sur le ♥ (III. 21). Cette fonction augmente la probabilité que les enfants soient répartis dans le même camp mais ne le garantit pas. Si tous les enfants intéressés par le même camp le mettent en favori (en cliquant sur ★), les chances d'être inscrits ensemble à ce camp augmentent.
- Après avoir cliqué sur ♥, vous pouvez soit ajouter un enfant depuis le même compte client (frère ou sœur) ou inviter par e-mail un enfant d'une autre famille à former un groupe avec vous (III. 22). Dès que l'autre personne a inscrit son enfant au camp au moyen du lien reçu par e-mail, cela apparaît dans votre liste de souhaits. **Attention** : l'envoi de l'e-mail ne suffit pas à inscrire l'autre enfant, il ne s'agit que d'une invitation. Le représentant légal de l'enfant invité doit également créer un compte (si ce n'est déjà fait) et créer une liste de souhaits en y ajoutant le camp souhaité.
- Il est possible de modifier le groupe ultérieurement, en cliquant sur le code du groupe. Vous pourrez alors ajouter ou enlever des participant·e·s (III. 23).



Sa Majesté la Forêt

400.00

lun. 6. décembre 08:00 - sam. 11. décembre 16:00

♥ Inviter un(e) ami(e)

🗑 Supprimer le souhait

III. 21

Les participants peuvent rejoindre leurs compagnons dans un groupe pour participer à des activités. Cela augmente leurs chances d'aller ensemble, mais ce n'est pas une garantie.

Propres enfants

➕ Ajouter son propre enfant



Noëlle Test

➡ Quitter le groupe

Autres enfants

✅ Inviter d'autres enfants

Pas d'autres enfants dans le groupe

III. 22



Sa Majesté la Forêt

400.00

lun. 6. décembre 08:00 - sam. 11. décembre 16:00

♥ Avec 1 ami(e) dans un groupe

EWS-CYM-HLG

🗑 Supprimer le souhait

III. 23

3. Répartition en fonction de la liste de souhaits

- Une fois la phase de choix terminée, les places de camps seront réparties entre les personnes intéressées selon un algorithme dit de « Gale et Shapley ». Cet algorithme répartit les places en faisant en sorte, d'une part, de maximiser la satisfaction des enfants et, d'autre part, de garantir qu'un maximum de camps puissent avoir lieu en atteignant le nombre minimum de participant-e-s requis.
- Une fois la répartition terminée, vous recevrez un e-mail vous indiquant que vous pouvez consulter les places attribuées dans votre compte client.
- Les places attribuées sont notées comme « Réservé » en vert (Ill. 24). Cela veut dire que votre enfant a une place dans ce camp, vous n'avez alors rien d'autre à faire. Vous recevrez un e-mail ultérieurement, vous indiquant que la facture sera disponible sur votre compte client. Une notification vous indique si le nombre minimum de participant-e-s n'est pas encore atteint (Ill. 25). Nous vous avertirons, au plus tard fin mai, si nous devons annuler le camp faute de participants.
- Les places qui ne vous ont pas été attribuées sont notées comme « bloquées », en orange. L'algorithme n'a pas placé votre enfant dans ce camp, par exemple parce que les dates coïncidaient avec les dates d'un autre événement attribué (Ill. 26). Il n'est pas possible de changer votre réservation pour avoir une place « bloquée » (hormis s'il reste des places disponibles).
- Après l'attribution des places, vous avez jusqu'au 1 mars 2024 pour annuler vos réservations sans frais. Toute annulation doit se faire par écrit en envoyant un e-mail à **camps@wwf.ch**. Merci de nous indiquer le nom et le prénom de l'enfant inscrit ainsi que le camp concerné. Passé ce délai, l'inscription est ferme et définitive. Les frais d'annulation indiqués dans les **conditions générales** s'appliquent alors.
- Si vous n'avez malheureusement obtenu aucune place lors de la répartition, regardez sur **notre site** si d'autres places disponibles pourraient vous intéresser. Dès le 27 février, vous pouvez vous inscrire pour ces camps, dans la mesure des places disponibles (premier arrivé, premier servi). Consultez le chapitre «Réservation après la phase de choix » pour plus d'informations.

The screenshot shows the user profile 'Paul Gnömli' with a limit of 2 reservations. A green bar indicates 'Réservé (1)'. Below, the camp 'Jumelles et mousquetons' is listed with a price of 550.00 and dates from Monday, December 6, 00:01 to Sunday, December 12, 23:59. A progress bar shows 10 participants. Below this, an orange bar indicates 'Bloqué (1)'.

Ill. 24

This screenshot is similar to the previous one but includes a red-bordered warning box with a yellow icon and the text: 'Cet événement n'a pas encore assez de participants.' (This event does not yet have enough participants.)

Ill. 25

The screenshot shows a section titled 'Bloqué (3)' with an orange bar. Below it, a grey box contains the text: 'Ces demandes coïncident avec des réservations acceptées et sont par conséquent bloquées.' (These requests coincide with accepted reservations and are therefore blocked.) Below this, the camp 'Sa Majesté la Forêt' is listed with a price of 400.00 and dates from Monday, December 6, 08:00 to Saturday, December 11, 16:00.

Ill. 26

4. Liste d'attente

- Votre enfant n'a pas obtenu de place dans le camp qui l'intéressait ?
- Dans ce cas, vous pouvez nous demander de l'inscrire sur liste d'attente. Pour ce faire, envoyez un e-mail à **camps@wwf.ch** qui a pour objet « Liste d'attente : nom du camp » et qui contient les informations suivantes : nom, prénom et date de naissance de votre enfant, vos coordonnées (y.c. votre numéro de téléphone) ainsi que la mention « Nous confirmons avoir lu et accepté les conditions générales des camps » (que vous pouvez consulter **ici**). Merci de nous envoyer une telle demande uniquement pour les camps complets. Si le camp n'est pas complet le 26 février après la répartition des places, vous pourrez vous y inscrire directement dès le 27 février.
Attention : merci de préciser dans votre mail que vous acceptez nos **CGV**.
- Nous vous contacterons dès qu'une place se libère. Nous prenons les participant-e-s en fonction de la date de réception de l'e-mail (premier arrivé, premier servi). Ceci ne garantit cependant pas une place.

5. Réservation après la phase de choix

- Après la phase de choix, les places disponibles peuvent être directement réservées.
 - Vous pouvez filtrer les activités en fonction des places disponibles (III. 27).
 - Le nombre de places disponibles dans chaque camp est affiché sur la page d'aperçu (III. 28).
 - Ouvrez la page du camp qui vous intéresse et cliquez sur le bouton « inscrire » afin de réserver directement la place (III. 29).
 - Vous pouvez alors choisir l'enfant qui y participe parmi ceux que vous avez déjà enregistrés, ou ajouter un-e nouveau-elle participant-e (voir 2.2 Ajouter un-e participant-e).
 - La place réservée est directement visible dans vos réservations sur votre compte client et est indiquée comme « réservé ».
- Vous en recevrez la confirmation par e-mail.


Places disponibles

Aucune

Quelques

Beaucoup

III. 27



Jumelles et mousquetons

Pour découvrir la montagne du bout des doigts

👤 10 - 12 ans

💰 à partir de 550.00 CHF

✓ 2 places disponibles

III. 28

1. Événement

👤 8 participants

📅 lun. 6. décembre 00:01 - dim. 12. décembre 23:59

👤 10 - 12 ans

📍 Bex

💰 550.00 CHF

📄 Un départ sera également organisé depuis Lausanne (Billet Lausanne - Bex non compris dans le prix du camp).

Inscrivez votre enfant dès maintenant.

Inscrire

III. 29

6. Facturation

- Vous recevrez un e-mail dès que la facture est prête (à la mi-mars). Votre facture est alors disponible sur votre compte client.
- Connectez-vous avec votre compte client et cliquez sur « factures » dans le menu en haut à droite (Ill. 310).
- Vous y trouverez la liste de toutes les places de camp réservées, affichées par enfant (Ill. 31).
- Si vous le souhaitez, vous pouvez ajouter un don au montant total en cliquant sur le bouton vert « Faire un don maintenant ». Un menu déroulant apparaît et vous pouvez choisir le montant du don (Ill. 32). Votre don est utilisé pour financer les formations offertes aux moniteur·ice·s bénévoles, ainsi que pour nous permettre de proposer un rabais aux familles ayant des revenus modestes.
- Nous ne vous envoyons pas de facture papier. Si vous le souhaitez, vous pouvez imprimer vous-même la facture depuis votre compte client (Ill. 31).
- Merci de payer le montant dû dans les 30 jours après la date d'émission de la facture. Si vous réservez moins de 30 jours avant le début du camp, merci de faire le versement au plus vite.
- N'hésitez pas à nous écrire à l'adresse **camps@wwf.ch** si vous avez des questions au sujet de votre facture.

Test2021 | 7 Réservations | 1 Factures

WWF

III. 30

Test2021 400.00 non payés

Noëlle Test
Sa Majesté la Forêt 400.00

Don
J'aimerais faire un don pour soutenir les enfants et les adolescents.

Faire un don maintenant

Total 400.00

Imprimer

III. 31

Mon don *
30

! Votre don sera ajouté à votre facture et pourra être supprimé ou ajusté à tout moment jusqu'à ce que le paiement soit effectué.

Faire un don

III. 32

7. Informations quant au déroulement du camp

- Une fois votre inscription définitive, la correspondance se fera exclusivement par e-mail. Il est donc important de vérifier que votre adresse électronique soit correcte et que vous receviez bien les e-mails du WWF (vérifiez également vos spams).
- Nous vous enverrons une fiche de renseignements peu après l'inscription. Cette fiche est à compléter et à nous retourner par e-mail. Les informations qu'elles contiennent permettent aux équipes de camp de tout mettre en œuvre pour que le camp se passe bien et de prendre les mesures nécessaires le cas échéant. Merci de la remplir de la façon la plus complète possible.
- Vous recevrez une circulaire au plus tard trois semaines avant le début du camp. Vous y trouverez toutes les informations concernant le matériel, les horaires, le lieu de rendez-vous, etc.
- Si vous n'avez pas reçu la circulaire dans les trois semaines avant le camp, n'hésitez pas à nous écrire à l'adresse **camps@wwf.ch**.
- En consultant votre compte client, vous pouvez voir les autres personnes inscrites au même camp que votre enfant et accéder à leurs coordonnées. Vous pouvez ainsi les contacter pour organiser un éventuel trajet en commun pour vous rendre au lieu de rendez-vous.



Contact

WWF Suisse

Avenue Dickens 6
1006 Lausanne

Tél.: +41 (0) 21 966 73 73
wwf.ch/contact

Dons: CP 12-5008-4
wwf.ch/don